

インターネット出願ガイド【別科 学校推薦型選抜】



帯広畜産大学

Obihiro University of Agriculture and Veterinary Medicine

- 留意事項
- 入試区分
- 志望学科
- 出願内容の確認
- 志願者情報の入力
- 志願者情報の確認
- お支払いの手続き

留意事項を確認してください

以下の留意事項をよくお読みになり、内容にご同意いただいたうえでお申込みください。
ご同意いただけない場合はお申込みになれません。

1. 出願する入学試験の学生募集要項を必ず確認してください。受験資格を満たしていない者は出願できません。
2. インターネット出願サイトでの登録完了後、検定料のお支払い及び出願書類の郵送をもって出願手続の完了とします。
3. いったん受理した検定料及び手数料、出願書類は理由の如何に関わらず返還しません。
4. 受付後の登録内容（入試区分、試験日、受験会場等）の変更はできませんので、ご注意ください。
5. 入金確認を通知する電子メールは、受験票が印刷できるようになるまで大切に保管してください。
6. インターネット出願サイトのご利用中の操作ミス、接続不良等を理由とした出願期間後の申込は受け付けません。
7. 出願登録は出願開始日の8時30分から出願最終日の17時00分まで行うことが可能です。
但し、検定料のお支払いは出願期間締切日までです。
（営業時間はコンビニによって異なります）
出願の手続きが出願期間内に間に合うよう余裕をもって登録を行い、お支払い及び出願書類の郵送を速やかに行ってください。
8. この留意事項は予告無く変更することがあります。

個人情報の取り扱いについて

（取得する個人情報）

個人情報とは、Post@netの出願サイト、合否サイト、入学手続きサイト（以下「本サービス」といいます）が提供するサービスを利用する者（以下「利用者」といいます）の情報であり、特定の利用者を識別できる情報をいいます。
また、個人情報の一部であっても、他の情報と容易に照合することが可能であり、これにより特定の利用者を識別できる情報についても個人情報とします。

（個人情報の利用目的）

本サービスで登録していただきました個人情報は、以下の目的で利用いたします。

- ・ 出願サイト、入学手続きサイトでは、利用者に関する出願先各校の入試業務を遂行するため
- ・ 合否サイトでは、出願先各校の受験結果を利用者に通知するため
- ・ Post@netポータルサイトで出願状況等を表示するため（各出願サイト、必要書類提出状況、合否サイト、入学手続きサイトのデータをポータルサイトに提供します）

☐ 上記内容に同意する

※留意事項を必ず確認してから、
「上記内容に同意する」にチェックし、
「次へ」進んで下さい。

インターネット出願ガイド【別科 学校推薦型選抜】

✓ 留意事項 → 入試区分 → 志望学科 → 出願内容の確認 → 志願者情報の入力 → 志願者情報の確認 → お支払いの手続き

入試区分を選択してください
(※ 1つの区分しか表示されていない場合でも必ずクリックしてください。)

畜産科学課程（4年制） 学校推薦型選抜

① 別科（2年制）学校推薦型選抜

戻る 次へ

- ①：「別科（2年制）学校推薦型選抜」をクリックしてください。

※畜産科学課程（4年制）学校推薦型選抜を受験する方は、「インターネット出願ガイド【畜産科学課程 学校推薦型選抜】」をご確認ください。

- ②：「被災による検定料免除申請」のチェック項目が表示されますので、②に該当しない場合は、チェックをせずに進んで下さい。

※②に該当する方は、[こちら](#)をご確認の上、事前に入試課まで電話で連絡した上で、チェックして進んでください。

入試区分を選択してください
(※ 1つの区分しか表示されていない場合でも必ずクリックしてください。)

畜産科学課程（4年制） 学校推薦型選抜

別科（2年制）学校推薦型選抜

② ☒被災による検定料免除申請者（該当者のみチェックし、パスワードを入力してください）

被災者の経済的負担を軽減し、受験生の進学機会の確保を図るため、検定料免除の特別措置を講じます。申請する方は必ず大学ホームページでお知らせしている「災害により被災した入学志願者の検定料免除について」を確認し、免除対象者に該当することを確認した上で、帯広畜産大学入試課（0155-49-5321）までご連絡ください。申請に必要なパスワードをお知らせいたします。なお、出願書類と一緒に必ず検定料免除申請書も同封してください。

被災による検定料免除申請者（パスワード） 必須

被災による検定料免除申請者用パスワード（入試課に直接問い合わせで確認したもの）

戻る 次へ

インターネット出願ガイド【別科 学校推薦型選抜】

✓ 留意事項

✓ 入試区分

→ 志望学科

→ 出願内容の確認

→ 志願者情報の入力

→ 志願者情報の確認

→ お支払いの手続き

別科（2年制）学校推薦型選抜

試験日、志望学科、試験会場を選択してください。

別科（2年制）学校推薦型選抜

試験日:令和5年11月27日(月)

出願1

③ 選択してください

※必ず学生募集要項を確認してから出願してください。
※畜産科学課程（4年生）学校推薦型選抜（A推薦・B推薦）に出願する方は、下にある「戻る」ボタンから入試区分の選択画面に戻り、選択しなおしてください。

試験会場

本学

戻る

次へ

③ 「別科（2年制：学校推薦型選抜）」を選択し、「次へ」を選択してください。

インターネット出願ガイド【別科 学校推薦型選抜】

✓ 留意事項

✓ 入試区分

✓ 志望学科

➡ 出願内容の確認

➡ 志願者情報の入力

➡ 志願者情報の確認

➡ お支払いの手続き

出願内容をご確認ください。
出願内容を追加・修正する場合は「出願内容を修正する」ボタンをクリックしてください。
この内容でよろしければ「次へ」ボタンをクリックしてください。

④ 出願内容をご確認ください

■ 入試区分：別科（2年制）学校推薦型選抜

試験日	出願	志望学科	試験会場
令和5年11月27日(月)	1	別科（2年制：学校推薦型選抜）	本学

入学検定料 9,800円

※入学検定料の他に別途、振込手数料が必要です。

出願内容を修正する

⑤ 次へ

- ④：入力した出願内容に間違いがないか確認してください。
※被災による検定料免除申請者の場合は0円と表示されます。

内容に間違いがないことを確認したら、

- ⑤：「次へ」を選択してください。

インターネット出願ガイド【別科 学校推薦型選抜】

✓ 留意事項
✓ 入試区分
✓ 志望学科
✓ 出願内容の確認
志願者情報の入力
→ 志願者情報の確認
→ お支払いの手続き

志願者情報を入力してください

志願者情報	
氏名カナ 必須	姓カナ <input style="width: 150px;" type="text"/> 名カナ <input style="width: 150px;" type="text"/> <small style="color: red;">※全角カタカナで入力してください。</small>
氏名（漢字） 必須	姓漢字 <input style="width: 150px;" type="text"/> 名漢字 <input style="width: 150px;" type="text"/>
性別 必須	<input type="radio"/> 男 <input type="radio"/> 女
生年月日 必須	西暦 <input style="width: 50px;" type="text"/> 年 <input style="width: 50px;" type="text"/> 月 <input style="width: 50px;" type="text"/> 日
メールアドレス 必須	<input style="width: 150px;" type="text"/> @ <input style="width: 150px;" type="text"/> <small style="color: red;">出願情報の登録完了・検定料の入金完了のメールや緊急時の連絡等を送信しますので、必ずご本人が確認できるアドレスにしてください。</small>
メールアドレス(再入力) 必須	<input style="width: 150px;" type="text"/> @ <input style="width: 150px;" type="text"/> <small style="color: red;">出願情報の登録完了・検定料の入金完了のメールや緊急時の連絡等を送信しますので、必ずご本人が確認できるアドレスにしてください。</small>

⑥
受信確認メール送信

【受信確認メール送信ボタンについて】
 受信確認メール送信ボタンを押下していただくと
 入力したメールアドレスにテストメールが送信されます。

⑥：入力したメールアドレスに間違いがないことを確認するため、必ず受信確認メールの送信を行い、テストメールが届くことを確認してください。
 （テストメールは送信ボタンを押した後、すぐに届きます。）

※テストメールの受信が確認できない場合、迷惑メールフォルダに届いていないかを確認してください。
 迷惑メールとして認識されないよう、
【zyuken@obihiro.ac.jp】が届くように設定してください

インターネット出願ガイド【別科 学校推薦型選抜】

写真アップロード

証明写真 **必須**

No Image

⑦ 画像をアップロードする

画像をアップロードするにはポップアップを許可する必要があります。

志願者住所

郵便番号 **必須** -

都道府県 **必須**

住所 1 **必須**
※全角で入力してください。例) 帯広市

住所 2 **必須**
※全角で入力してください。例) 稲田町西 2 線 1 1 番地

住所 3
※マンション等にお住まいの方はマンション名・部屋番号等を全角で入力してください。

電話番号(自宅など) **必須** - -
「自宅の電話番号」など、すぐに連絡できる電話番号を入力してください。自宅などに連絡できる固定電話がない場合には、この欄に「携帯電話番号」を入力してください。

携帯電話番号 - -
「電話番号(自宅など)」に「自宅の電話番号」などの固定電話の番号を入力した場合は、この欄に「携帯電話番号」を入力してください。

写真登録

この画面では画像の編集と登録を行います。
写真を選択し、適宜編集を行った後登録ボタンをクリックしてください
※写真のアップロードでエラーが発生する場合

⑧ 画像の編集・登録をおこなってください

参照... ファイルが選択されていません。

No Image

左回転 右回転 縮小 拡大

取消 ⑨ 確定

⑩ 登録

閉じる

写真の画像は【jpg 形式(2 MB まで)】を用意し、
⑦～⑩の順で、登録してください。
※学生募集要項に記載した内容を必ず読んでから画像をアップロードしてください。
※写真の編集は適宜行ってください。

インターネット出願ガイド【別科 学校推薦型選抜】

出身高校情報	
出身高校名 <small>必須</small>	<div> <input type="text" value="高校名または高校コード"/> <input type="button" value="高校検索"/> </div>
	上記以外の高等学校 <input type="text"/>
卒業（見込）年月 <small>必須</small>	西暦 <input type="text"/> 年 <input type="text" value="3"/> 月
出身高校学科 <small>必須</small>	<input type="text" value="選択してください"/>

出身校検索

都道府県

選択してください

学校種別

選択してください

⑪：高校検索をクリックしてください。

⑫：高校等の都道府県（所在地）と学校種別を入力してください。

⑬：「検索」をクリックしてください。

保護者情報	
氏名（フリガナ） <small>必須</small>	姓力ナ <input type="text"/> 名力ナ <input type="text"/> <small>※全角カタカナで入力してください。</small>
氏名（漢字） <small>必須</small>	姓（漢字） <input type="text"/> 名（漢字） <input type="text"/>
続柄	<input type="text"/>
郵便番号 <small>必須</small>	<input type="text"/> - <input type="text"/> <input type="button" value="検索"/>
都道府県 <small>必須</small>	<input type="text" value="選択してください"/>
住所 1 <small>必須</small>	<input type="text"/> <small>※全角で入力してください。例）帯広市</small>
住所 2 <small>必須</small>	<input type="text"/> <small>※全角で入力してください。例）稲田町西2線11番地</small>
住所	<input type="text"/> <small>※マンション等にお住まいの方はマンション名・部屋番号等を全角で入力してください。</small>
電話番号（自宅など） <small>必須</small>	<input type="text"/> - <input type="text"/> - <input type="text"/> <small>「自宅の電話番号」など、すぐに連絡できる電話番号を入力してください。自宅などに連絡できる固定電話がない場合には、この欄に「携帯電話番号」を入力してください。</small>
携帯電話番号	<input type="text"/> - <input type="text"/> - <input type="text"/> <small>「電話番号（自宅など）」に「自宅の電話番号」などの固定電話の番号を入力した場合は、この欄に「携帯電話番号」を入力してください。</small>

インターネット出願ガイド【別科 学校推薦型選抜】

高等学校等について	
高等学校等コード 必須	<div>⑭</div> <input type="text"/> <p>「大学入学共通テスト受験案内」の「高等学校等コード表」により、該当するコードを記入してください。 ※半角英数字で入力してください。 ※5桁の数字+アルファベットの合計6桁です。</p>
高等学校等の電話番号 必須	<input type="text"/> <p>出身学校の電話番号を入力してください。 ※市外局番から入力してください。 ※ハイフン等なしで半角数字のみで入力してください。</p>

⑭：「大学入学共通テスト受験案内」に記載している「高等学校等コード表」（以下一部抜粋）により、5桁の数字と1桁のアルファベット（合計6桁）を間違えないように入力してください。

<div>  高等学校等コード表 </div>	
1 高等学校, 中等教育学校, 特別支援学校, 高等専門学校	
(他の出願資格の者→p.75)	
<div> <div>北海道</div> <div>国立</div> <div>(特別支援学校)</div> <div>北海道教育大学附属 01051A</div> <div>特別支援</div> <div>(高等専門学校)</div> <div>旭川工業高専 01092J</div> </div>	<div> <div>小樽 桜 陽 01160G</div> <div>小樽 水 産 01161E</div> <div>小樽 潮 陵 01159C</div> <div>小樽 未来 創造 01162C</div> <div>おといねっふ美術工芸 01250F</div> <div>音更 更 01336G</div> <div>帯広 工 業 01324C</div> <div>帯広 三 条 01322G</div> <div>帯広 農 業 01323E</div> <div>帯広 柏 業 01321J</div> <div>帯広 南 商 業 01337E</div> <div>帯広 緑 陽 01376F</div> </div>

インターネット出願ガイド【別科 学校推薦型選抜】

(回答必須) その他の確認事項

<p style="text-align: right; font-size: 24px; font-weight: bold;">15</p> <p>出身学校長宛の送付先について 必須</p>	<div style="border: 1px solid black; height: 100px; width: 100%;"></div> <p>0文字/400文字</p> <p>出身学校長宛てに選抜の結果を通知しますので、学校の住所（〒含む）及び学校名を入力してください。</p> <p>※記載例：〒〇〇〇-〇〇〇〇 〇〇県〇〇市〇〇番地 〇〇〇〇高等学校</p> <p>※学校長個人名の記入は必要ありません。</p>
<p style="text-align: right; font-size: 24px; font-weight: bold;">16</p> <p>合格通知等の送付先はご本人の住所でよろしいでしょうか。 必須</p>	<p>選択してください ▼</p> <p>ご本人の住所または保護者の住所をお選びください。なお、いずれの住所でもなく、異なる住所をご希望の場合は、入試課入学試験係（zyuken@obihiro.ac.jp）まで出願期間終了までに必ずご連絡ください。</p>
<p style="text-align: right; font-size: 24px; font-weight: bold;">17</p> <p>大学生協からの住居・入学準備資料の送付を希望しますか 必須</p>	<p>選択してください ▼</p> <p>入学準備資料には教科書の購入や、実習に必要な作業着等の案内が含まれます。送付を希望する方は、必ず「希望する」を選択してください。</p> <p>※合格通知や入学手続案内は大学から送付します。</p> <p>※大学生協からの住居・入学準備資料は大学生協から送付しますが、送付先は合格通知等の送付先と同様になりますので予めご了承ください。</p>
<p style="text-align: right; font-size: 24px; font-weight: bold;">18</p> <p>同封物の確認について 必須</p>	<p>選択してください ▼</p> <p>Web出願の後、出願書類と一緒に以下の書類を必ず出願期間中に届くように同封の上、郵送で送付してください。</p> <ul style="list-style-type: none"> ・調査書 ・推薦書 <p>※詳細については、必ず学生募集要項を確認してください。</p>

戻る

19 次へ

⑮：出身学校（高校等）の住所と学校名を記載例のとおり記入してください。

⑯：本人の住所，保護者の住所，その他の住所から希望する住所を選択してください。
必ず本人が確実に受け取れる住所を選択してください。

⑰：資料送付の希望の有無を選択してください。

⑱：推薦書の様式は以下 URL より取得できます。
<https://www.obihiro.ac.jp/practical-adm#1>
 A4 サイズで印刷し，他の出願書類とともに同封してください。

⑲：すべての必須項目を入力後，「次へ」を選択して記入した志願情報を確認してください。

インターネット出願ガイド【別科 学校推薦型選抜】

✓ 留意事項

✓ 入試区分

✓ 志望学科

✓ 出願内容の確認

✓ 志願者情報の入力

✓ 志願者情報の確認

➡ お支払いの手続き

出願登録は完了しましたが、出願手続きはまだ完了していません。
引き続き、下記「次へ」ボタンをクリックして決済にお進みいただき、指示に従ってお支払いの手続きをお願いいたします。
※お支払方法を選択し、「次へ」ボタンをクリックすると、登録されたメールアドレスへ出願確認メールが送信されます。ドメイン指定受信を設定されている方は、「[ドメイン]」のドメインのメール受信設定をしていない場合、メールが送信されない可能性があります。
※選択されたお支払方法は変更することができません。

出願手続きはまだ完了していません

ご利用内容とお支払方法を確認し、次へお進みください








⑳

ご利用内容




入学検定料：9,800円
支払手数料：520円
お支払合計：10,320円

お支払方法の選択


☒ コンビニ支払い(お取扱金額は、30万円までとなります)

☐ クレジット決済 (以下がご使用頂けます)

☐ ペイジー支払い



⑳：ご利用内容を確認し、お支払方法を選択してください。
※支払手数料は志願者負担です。

インターネット出願ガイド【別科 学校推薦型選抜】

ご希望のコンビニエンスストアをお選びください。

お支払い金額

選択	コンビニエンスストア	利用方法
	 セブンイレブン 払込票を印刷もしくは13桁の払込票番号をお控えの上、セブンイレブンにお支払い。	こちら
	 ローソン・ミニストップ 受付番号をお控えの上、店頭のLOPPIにて払込票を出力しお支払い。 セイコーマート 受付番号をお控えの上、店頭のレジにてお支払い。	ローソン ミニストップ セイコーマート
<input type="radio"/>	 ファミリーマート 払込票番号をお控えの上、店頭のファミポート端末にてFamiポート申込券を出力しお支払い。	こちら
	 デイリーヤマザキ/ヤマザキデイリーストアー 画面を印刷するか「オンライン決済番号」をお控えの上、店舗にてお支払い。	こちら

②① 次へ

※支払方法選択後は、案内にしたがって利用方法を必ず確認してください。(表示は一例ですので、各自選択してください。)

選択した内容に間違いがないことを確認してから

②①：次へ

を選択してください。

インターネット出願ガイド【別科 学校推薦型選抜】

お支払い内容

ファミリーマートでのお支払い	
お支払い金額	
第1番号(企業コード)	20020
第2番号(注文番号)	

お支払い情報送信

@

送信

お支払い手順

- 1.このページを印刷、または「第1番号(企業コード)」と「第2番号(注文番号)」を正確にメモしてください。
- 2.ファミリーマート店舗の「マルチコピー機」または「Famiポート」のトップメニューから「代金支払い/チャージ」を選択し、「第1番号(企業コード)」と「第2番号(注文番号)」の順に入力してください。
- 3.発券された「申込券」をレジで提示し、お支払いください。

②②

印刷

②③

完了

- ②②：このページを印刷する等して保管してください（表示は一例です）。
②③：内容を確認したら完了を選択してください。

インターネット出願ガイド【別科 学校推薦型選抜】

コンビニ支払い選択完了

ご利用ありがとうございます。

出願管理番号 :

出願手続きはまだ完了していません。

引き続きコンビニでお支払手続きを行ってください。

※支払期限を過ぎると、自動的に出願内容がキャンセルされますので、ご注意ください。

- セブンイレブンでのご利用方法は[こちら](#)
- ローソンでのご利用方法は[こちら](#)
- ファミリーマートでのご利用方法は[こちら](#)
- デイリーヤマザキ/ヤマザキデイリーストアでのご利用方法は[こちら](#)
- ミニストップでのご利用方法は[こちら](#)
- セイコーマートでのご利用方法は[こちら](#)

お支払完了後、「入学志願票」と「封筒貼付用宛名シート」の印刷が必要です。
「入学志願票」と「写真票」、「封筒貼付用宛名シート」をプリンターにてA4サイズで印刷し、他の必要書類（調査書等）と合わせて郵送（簡易書留・速達）して下さい。

入金後、入学志願票を印刷できるようになるまで数時間かかることがあります。

また、アップロードした写真が「承認待ち」となっている場合、
出願のお手続きが期間内に間に合うようコンビニでのお支払い及び出願書類の手続き処理を
速やかに行って頂きますようお願い致します。

ブラウザにより「閉じる」ボタンを押下しても画面が閉じない場合があります。
お手数をおかけいたしますが、ブラウザの機能で画面自体を閉じていただきますようお願いいたします。

②4

閉じる

※翌日までに支払を行い、インターネット出願システムから入学志願票や写真票、封筒貼付用宛名シートを印刷し、出願期間内に届くように入試課宛に郵送してください。

（アップロードした写真が未承認となっても印刷・提出して構いません。）

②4：最後に表示された内容を必ず確認してから閉じるを選択してください。

インターネット出願ガイド【別科 学校推薦型選抜】

入学志願票・写真票, 封筒貼付用宛名シートの印刷方法

コンビニ支払い後、Post@net にログインしてください。
※入金後、入金情報が反映されるまでに数時間かかる場合があります。



「出願内容一覧」をクリック



「出願内容を確認」をクリック

インターネット出願ガイド【別科 学校推薦型選抜】



帯広畜産大学

Obihiro University of Agriculture and Veterinary Medicine

出願内容の照会

出願内容をご確認ください。

※決済状況はお支払い完了から数時間後に反映されます。ご了承ください。

※検定料支払後にアップロードした写真が「承認待ち」となっていた場合でも志願票や写真票等の印刷を行い、出願期間内に届くよう余裕をもって他の出願書類といっしょに郵送してください。

申込状況

出願登録日時

お支払期限

お支払（予定）金額

お支払方法

入金状況

お支払金額

お支払日時

※出願登録番号～お支払日時までの項目は
各自の出願内容で表示

出願内容

※表示省略（各自の登録内容が表示されます）

志願者情報

志願者情報

※表示省略（各自の登録内容が表示されます）

※アップした
写真が表示さ
れます

承認されました

画像をアップロードする

入学志願票ダウンロード

封筒貼付用宛名シートダウンロード

入金情報が反映されると「入学志願票（写真票含む）」、「封筒貼付用宛名シート」をダウンロードできるようになります。